

Procedimentos que acontecem durante o período letivo : Enviando mensagens para os usuários do Q-acadêmico

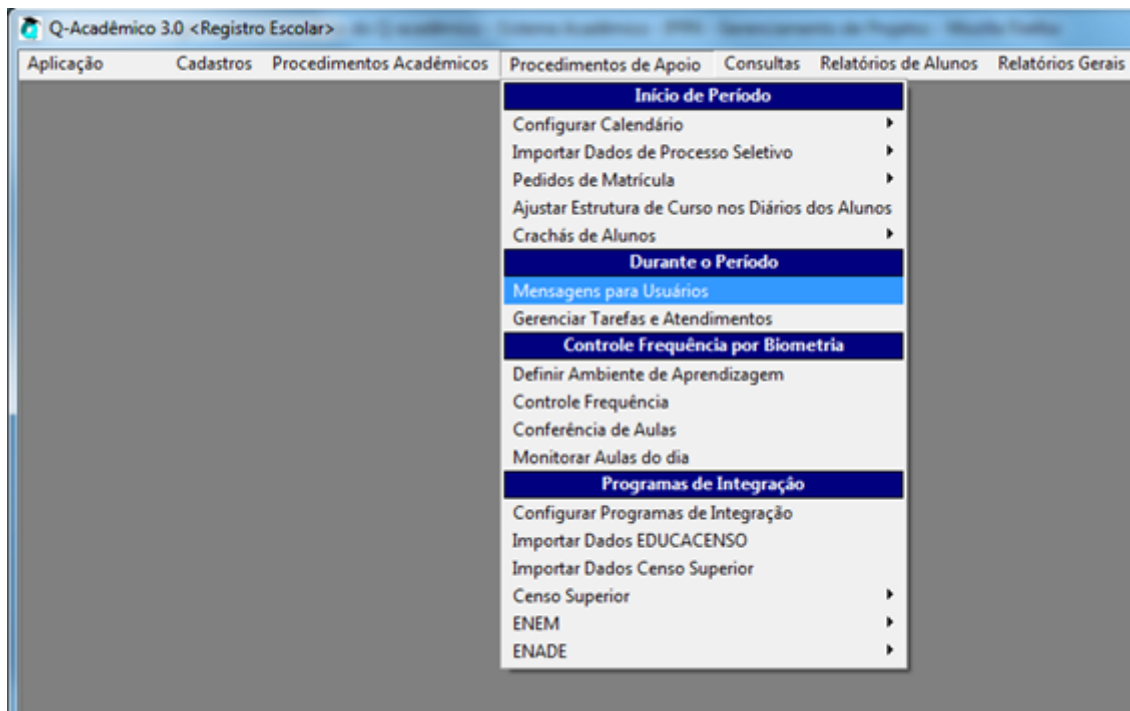
Enviando Mensagens para os usuários do Q-acadêmico

1º Passo: Clicar em Aplicação – Registro Escolar

2º Passo: Clicar em procedimentos de Apoio – Mensagens para Usuários

Image not found or type unknown





3º Passo: Na guia (aba) Mensagens preencher os seguintes dados:

Início e Fim -> informar as datas de início e fim da vigência da mensagem.

Assunto -> Colocar um título que identifique a Mensagem.

Mensagem -> Digitar os dados que serão divulgados.

Marcar as formas de envio: Enviar por Email e/ou Enviar alterna WEB (Ativa o Q-acadêmico WEB aluno) e clicarem inserir.



image not found or type unknown

Configurar Mensagens para Usuários

Selecione a mensagem: 30/03/2005 : A próxima aula(05 de abril) será no Laboratório de Eletrônica II.

Mensagens | Anexos | Filtros | Destinatários





Código: Assunto:

Início: Mensagem:

Fim:



☐ Enviar Email

☐ Enviar Alerta Web

 Inserir  Retirar  Alterar  Visualizar

Código	Assunto	Mensagem	Alerta na web	Env
138025	sem assunto	A próxima aula(05 de abril) será no Laboratório de Eletrônica II	Não	30/
138026	Aula de Redes	Por motivo de saúde, hoje não haverá aula da disciplina Rede	Não	20/
138027	aula de Profa. Cláudia (Sistemas Distribuidos	A aula da Profa. Cláudia, de Sistemas Distribuidos, foi antecipada	Não	23/
138028	Aula de Autoria Web 13 e 14/jun.	Caros alunos, o professor Ricardo Valentim comunica que não	Não	13/
138029	Aula Autoria Web	Caros alunos, o professor Ricardo Valentim comunica que não	Não	13/
138030	AVALIAÇÃO DAS CONDIÇÕES DE	Caro(a) Aluno(a), O CEFET-RN, na condição de Instit	Não	06/
138031	Renovação de Matrícula para 200	Caro(a) Aluno(a),O prazo normal para a renovação de matrícul	Não	14/
138032	Estágio em PHP e JSP	Caro(a) Aluno(a),A Prefeitura de Natal, através de Leonardo M	Não	14/
138033	Inscrição em Disciplinas TDS 2005	Informamos que está confirmada a Inscrição em Disciplinas pa	Não	27/
138034	Recomendações para Inscrição em	Informamos que estará liberada a partir da 0h de 02/ago a Ins	Não	01/
138035	3a Etapa Inscrição em Disciplinas	Considerando que as disciplinas de Redes de Computadores (Não	11/
138036	INÍCIO DAS AULAS EM 2005.2	INFORMAMOS QUE HOJE (11/08/2005), HOUVE UMA ASS	Não	11/
138037	PROVA DA 1ª OLIMPÍADA BRASI	Caro aluno, A Diretoria de Ensino está lhe convidando a	Não	11/
138038	DESFILE DE 7 DE SETEMBRO	As escolas desfilarão na abertura da semana da Pátria, dia 01	Não	26/
138039	CARTÕES DE INSCRIÇÃO DO EN	OS CARTÕES DE INSCRIÇÃO DO ENEM CHEGARAM HOJE	Não	21/

Nº de Registros: 260

 Acrescentar Selecionados a Destinatários  Fechar

3º Passo: Clicar na Guia (aba) **Anexos**.

Neste passo não é obrigatório mas serve para inserir arquivos de textos, pdf, etc. é só clicar no botão com forma de pasta e acrescentar uma observação.

Configurar Mensagens para Usuários

Selecione a mensagem: 20/04/2005 : Por motivo de saúde, hoje não haverá aula da disciplina Redes de Computadores, com a Pr

Mensagens Anexos Filtros Destinatários

Código Observação

Arquivo

Ordem

+ Inserir - Retirar Alterar Visualizar

Código	Nome do Arquivo	Observações

Nº de Registros: 0

Acrescentar Selecionados a Destinatários Fechar

Image not found or type unknown



4º Passo: Clicar na Guia (aba) **Filtros**.

Nesta tela é possível escolher quais os usuários irão receber mensagens.

Selecionar o tipo de usuário no botão **tipo de usuário**. Exemplo Aluno.

4.1 - O Q-acadêmico irá abrir opções de filtragem dentre eles o filtro por curso.

Informar o curso e clicar em listar.

4.2 - Selecionar os alunos que irão receber as mensagens.

4.3 - Para finalizar clicar no botão **Acrescentar Selecionados a Destinatários** para finalizar.

Obs.: o botão filtros por dados de matrícula no período pode ser desmarcado caso o usuário deseje listar todos os alunos.

Configurar Mensagens para Usuários

Selecione a mensagem: 20/04/2005 : Por motivo de saúde, hoje não haverá aula da disciplina Redes de Computadores, com a Pr

Mensagens | Anexos | Filtros | Destinatários

Tipo de Usuário: Aluno

Escolha seu critério: Professor, Funcionário, Aluno, Visitante

☐ Instituição: Aluno ☐ Localização:

☐ Nível Ensino: ☐ Est. Curso:

☐ Curso: ☐ Período: 1

☐ Módulo: ☐ Diário:

☐ Matrícula: ☐ Sit. Matrícula:

☐ Ano de Ingresso: 2012 ☐ Período de Ingresso: 1

☐ Matrícula presente na consulta personalizada:

☒ Filtros por Dados da Matrícula no Período

Ano Letivo: 2012 Período Letivo: 1

☐ Situação: ☐ Turma:

☐ Selecionar Todos

Matrícula	Nome	Situação
Nº de Registros: 0		

image not found or type unknown



5º Passo: Clicar na Guia (aba) **Destinatários**.

Nesta guia é possível visualizar quem vai receber as mensagens, e que leu. para retirar algum usuário que não deveria receber a mensagem clicar no botão retirar destinatários selecionados.

obs.: o usuário que abriu e leu o sistema registra a data de leitura.

image not found or type unknown



Configurar Mensagens para Usuários

Selecione a mensagem: 20/04/2005 : Por motivo de saúde, hoje não haverá aula da disciplina Redes de Computadores, com a Pr

Mensagens | Anexos | Filtros | Destinatários

Destinatário	Leitura	Descarte
ABEL VANDERLEI NUNES JUNIOR		
ANDRE CARLOS DE OLIVEIRA CAMPOS		
DANIEL QUEIROZ DE BARROS		
GABRIEL DE CARVALHO GUIMARAES		
IGOR JOSÉ NUNES MEDEIROS		
IVAN UCELLA DANTAS DE MEDEIROS		
RAIMUNDO SABINO DOS SANTOS NETO		
RANDYSON RANGEL GOMES DA SILVA		
ROGÉRIO FIDELIS DO NASCIMENTO		
RUTH PRAXEDES DE PAIVA	12/03/2007 22	12/03/2007 2
TIAGO ALEMO DE ARAUJO		
VLADIMIR WANDERLEY DE LIMA RODRIGUES	11/11/2010 14	11/11/2010 1

Retirar destinatários selecionados

Acrescentar Selecionados a Destinatários

Fechar

Revisão #1

Criado 12 September 2019 19:16:40 por Jose Carlos Almeida Patricio Junior

Atualizado 7 November 2019 11:55:25 por Jose Carlos Almeida Patricio Junior